



INNEN-PAKETAUTOMAT

Hauptmerkmale:

- Das Paketschließfach (Paketautomat) ist ein Automat zum Empfangen und Versenden von Paketen, der rund um die Uhr verfügbar ist. Es ermöglicht die bequeme und schnelle Abholung von Paketen, ohne dass man in Warteschlangen stehen oder Zeitbeschränkungen einhalten muss. Diese Schließfächer befinden sich normalerweise an öffentlichen Orten wie Einkaufszentren oder Tankstellen.
- Paketautomaten wurden in einer erfolgreichen Zusammenarbeit zwischen FPUH REXEL s.c. und Pointpack S.A. entwickelt.
- Unsere Automaten verfügen über ein modulares Design, sodass sie in einer Vielzahl praktischer Konfigurationen betrieben werden können.
- Derzeit produzieren wir in Partnerschaft mit Pointpack S.A. 2.000 externe Paketautomaten für Poczta Polska (Polnische Post), die voraussichtlich über 20 Millionen Pakete pro Jahr verarbeiten werden.

+48 697 530 240
+48 61 876 89 46
info@rexelpoland.com



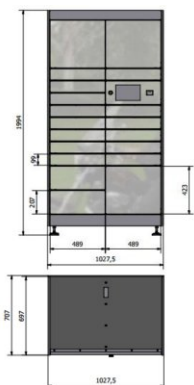
QR-Code

Warum sollten Sie sich für unsere Geräte entscheiden?

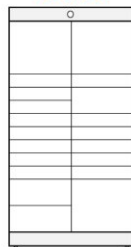
- **Haltbarkeit:** Unsere Automaten bestehen aus rostfreiem Stahl und feuerverzinktem Blech mit Magnelis®-Beschichtung und gewährleisten so eine außergewöhnliche Haltbarkeit selbst unter den schwierigsten Umgebungsbedingungen. Unsere Paketschließfächer verwenden hochwertige Anti-Graffiti-Farben, die eine einfache Schmutzentfernung ermöglichen.
- **Integration:** Pointpack S.A. bietet eine effiziente und nahtlose IT-Integration, die sowohl für Kurier- als auch für Einzelhandelssysteme praktisch ist. Wir verwalten den gesamten Investitionsprozess von A bis Z - Herstellung, Transport, Installation und Betriebsvorbereitung Ihres Paketautomaten.
- **Fachwissen:** Mit über 30 Jahren Erfahrung von FPUH REXEL S.C. in der Maschinen- und Geräteproduktion sowie 10 Jahren Erfahrung von Pointpack S.A. in der Entwicklung von Software für die Kurierbranche garantieren wir ein qualitativ hochwertiges Produkt, das Ihren Erwartungen gerecht wird.

Paketautomat für den Innenbereich:

- Paketschließfach 19-BOX-IN ist eine Mikroversion für Räume mit begrenztem Platz, ausgestattet mit 19 Fächern in einer 14-2-3-Konfiguration (klein-mittel-groß).
- Paketschließfach 31-BOX-IN ist eine Miniversion in einer 18-9-2-2-Konfiguration (mikro-klein-mittel-groß).
- Jedes Schließfach kann mit einem Zusatzmodul mit 20 oder 32 Fächern erweitert werden.



20-BOX-IN



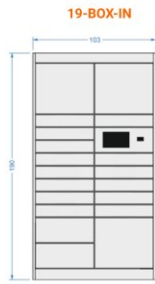
20-BOX-IN additional module
S - 14 (440x655x93 mm)
M - 3 (440x655x201 mm)
L - 3 (440x655x417 mm)

32-BOX-IN



32-BOX-IN additional module
V - 18 (61x655x260 mm)
S - 9 (440x655x93 mm)
M - 3 (440x655x201 mm)
L - 2 (440x655x417 mm)





19-BOX-IN 19 steering module
 S - 14 (440x655x93 mm)
 M - 2 (440x655x201 mm)
 L - 3 (440x655x417 mm)



31-BOX-IN steering module
 V - 18 (61x655x260 mm)
 S - 9 (440x655x93 mm)
 M - 2 (440x655x201 mm)